# Sociální služby poskytované ve Šluknovském výběžku – zdroje v 2006 - 2008

**Časové období: 2006 – 2008**

Období, na které byl schválen Komunitní plán Šluknovského výběžku. Vzhledem k tomu, že je zpráva zpracována v průběhu roku 2008, vycházíme ze schválených rozpočtů pro rok 2008. Vychází z podkladů dodaných organizacemi a obcemi k 11. 6. 2008. V případě dodání dalších podkladů lze provést úpravu.

## Cílem této zprávy je odpovědět na otázky:
## Jaké zdroje jsou ve Šluknovském výběžku využívány na realizaci sociálních služeb a další služby?
## Jaké cílové skupiny uvedené v komunitním plánu jsou a v jaké výši podpořeny z těchto finančních zdrojů?

**Zdroje informací: 23 organizací a zařízení poskytujících služby**

O podklady pro zprávu jsme požádali 36 organizací, které působí ve Šluknovském výběžku a které se účastnily komunitního plánování na období 2006 - 2008 a jsou uvedeny v katalogu služeb. Podklady pro zprávu dodalo 23 zařízení. Tato zařízení mají 17 registrovaných sociálních služeb. Zajišťují služby pro 2517 klientů v r. 2006, 3630 klientů v r. 2007, a počítají s minimálně s 2600 klienty v roce 2008.

V Krásné Lípě dne 11. 6. 2008

Pro skupinu komunitního plánování
zpracovala Volfová Hana
volfova@krasnalipa.cz,
tel.: 777 291 400
www.krasnalipa.cz/kccs

## Organizace ve Šluknovském výběžku poskytující sociální služby

| Všechny organizace | 23 zařízení | obecní rozpočet | krajský rozpočet | státní rozpočet | nadace a nadační fondy | dárci, sponzoring | platby od klientů | fondy EU | příjem z příspěvku na péči | příjem ze zdravotní pojišťovny | jiné | |
|---|---|---|---|---|---|---|---|---|---|---|---|---|
| | | 12% | 14% | 30% | 0% | 1% | 31% | 3% | 5% | 2% | 1% | |
| celkem | 286 286 | 34 033 | 38 697 | 85 912 | 1 311 | 3 817 | 88 784 | 7 581 | 15 194 | 7 143 | 3 815 | |
| senioři | 178 033 | 27 077 | 24 449 | 43 271 | 157 | 1 051 | 64 957 | 0 | 11 389 | 5 003 | 679 | 62% |
| uživatelé drog | 10 003 | 1 620 | 360 | 2 728 | 0 | 1 457 | 1 224 | 0 | 0 | 0 | 2 615 | 3% |
| občané se zdravotním postižením | 56 506 | 60 | 13 048 | 17 493 | 98 | 633 | 13 521 | 5 821 | 3 632 | 2 140 | 60 | 20% |
| děti a mládež | 22 736 | 2 913 | 250 | 18 391 | 811 | 150 | 39 | 0 | 68 | 0 | 115 | 8% |
| nouze, krize | 10 060 | 990 | 0 | 0 | 0 | 0 | 9 043 | 0 | 0 | 0 | 27 | 4% |
| poradenství | 6 658 | 1 320 | 370 | 2 801 | 24 | 282 | 0 | 1 578 | 105 | 0 | 178 | 2% |
| etnika | 654 | 30 | 0 | 250 | 89 | 40 | 0 | 105 | 0 | 0 | 140 | 0% |
| dobrovolnictví | 77 | 0 | 0 | 0 | 0 | 0 | 0 | 77 | 0 | 0 | 0 | 0% |
| různé | 1 559 | 23 | 220 | 978 | 133 | 205 | 0 | 0 | 0 | 0 | 0 | 1% |

**Všech 23 zařízení (NNO, zřízené obcemi i krajem) v uvedených letech hospodařilo téměř s 280 mil. Kč. Nejvíce prostředků je věnováno na péči o seniory - Domovy důchodců, Domy s pečovatelskou službou) a na práci se zdravotně postiženými (ústavní péče, podpůrné programy). Pouze 12% z celkem vynaložený prostředků pochází z obecních rozpočtů, 29% ze státního rozpočtu a 32% platby od klientů. Organizace ve Šluknovském výběžku získaly minimální prostředky z fondů EU, pouhé 3%. Na Šluknovsku se neinvestuje do práce s dobrovolníky. Rozvinuté není ani dárcovství a sponzoring. V dalších tabulkách je rozdělení dle právní formy a zřizovatele.**

# Sociální služby poskytované ve Šluknovském výběžku - zdroje v 2006 - 2008

## Sociální služby - všechny organizace - zdroje příjmů

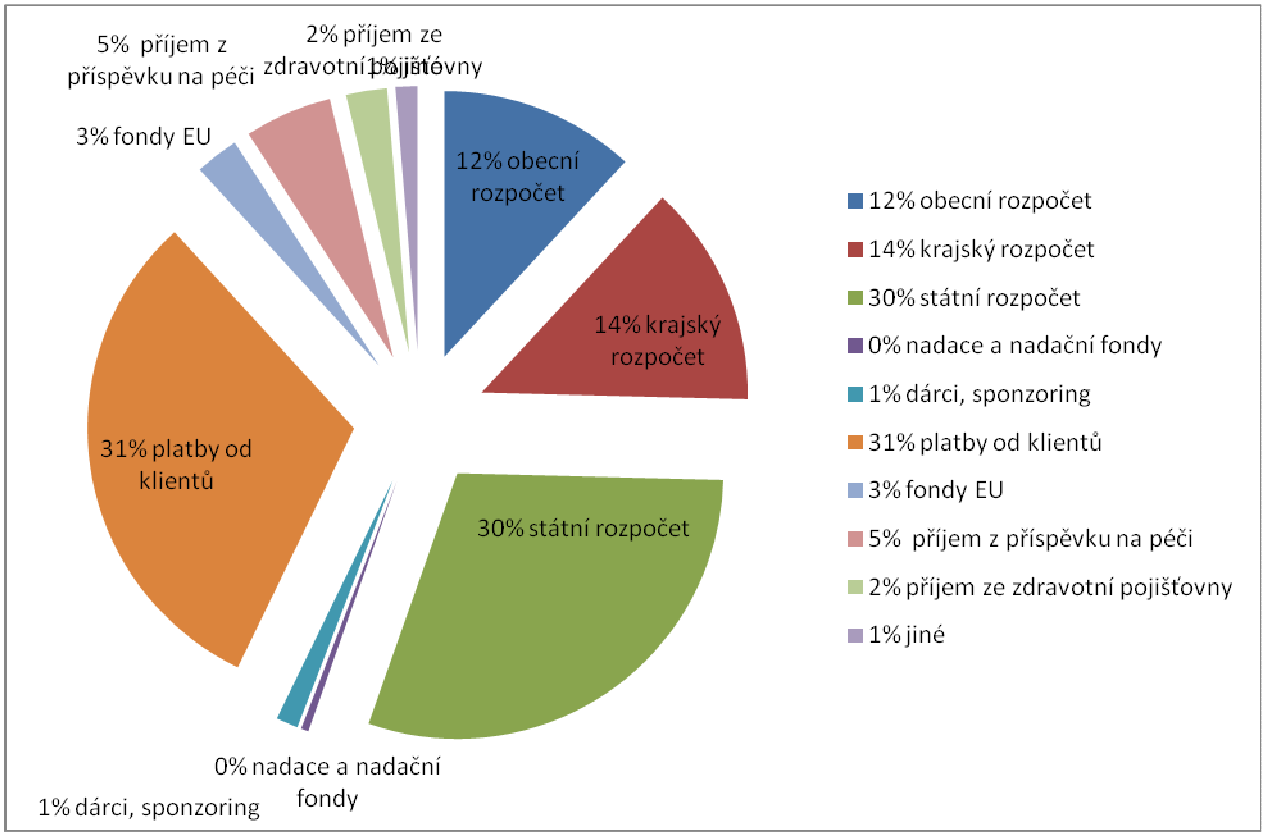

Sociální služby - všechny organizace - směřování finančních prostředků na cílové skupiny

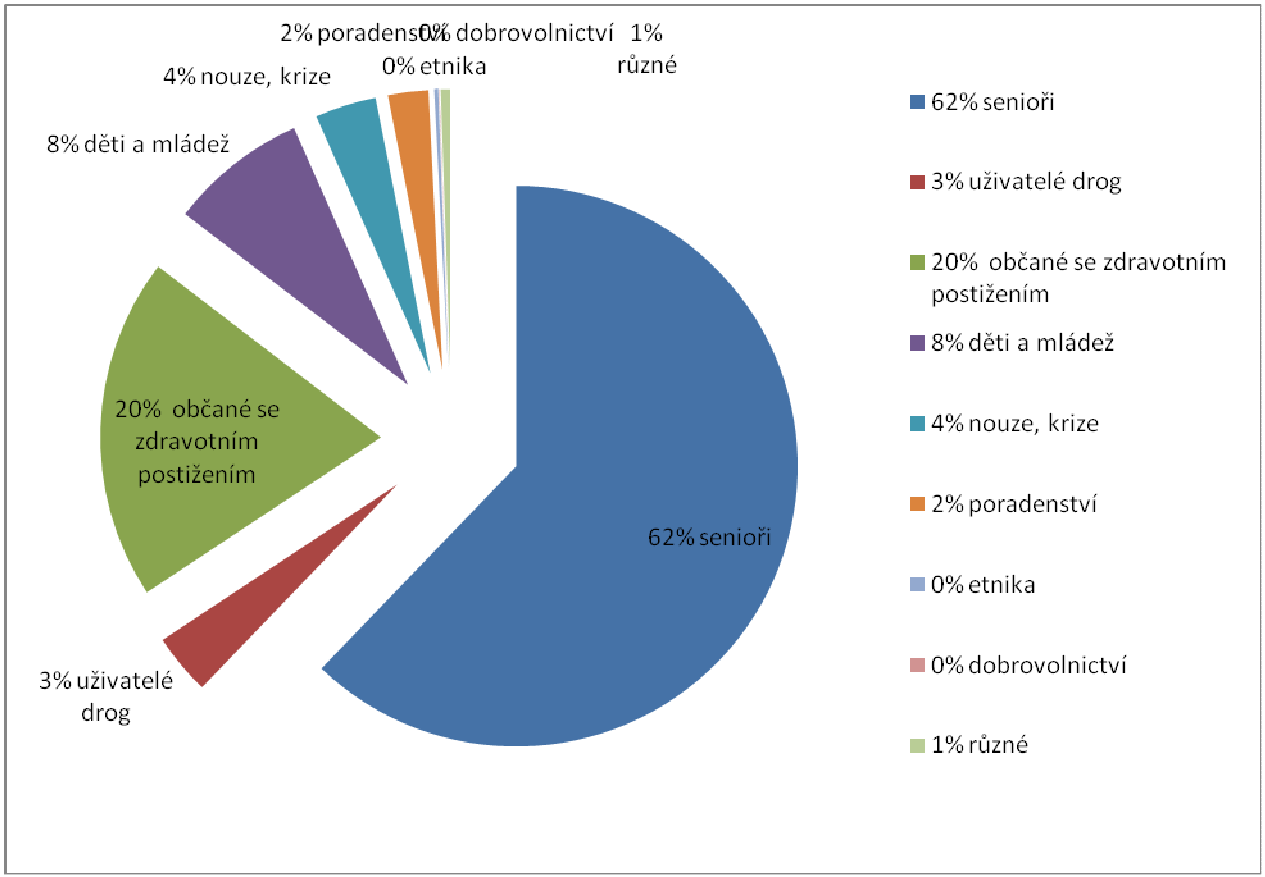

## a) Nestátní neziskové organizace

| Nestátní neziskové organizace | 11 zařízení | obecní rozpočet | krajský rozpočet | státní rozpočet | nadace a nadační fondy | dárci, sponzoring | platby od klientů | fondy EU | příjem z příspěvku na péči | příjem ze zdravotní pojišťovny | jiné | |
|---|---|---|---|---|---|---|---|---|---|---|---|---|
| | | 10% | 5% | 52% | 2% | 5% | 4% | 15% | 0% | 0% | 6% | |
| celkem | 47 972 | 4 767 | 2 346 | 24 979 | 1 154 | 2 250 | 1 894 | 7 294 | 173 | 0 | 3 116 | |
| senioři | 3 167 | 2 507 | 0 | 0 | 0 | 11 | 642 | 0 | 0 | 0 | 7 | 7% |
| uživatelé drog | 10 003 | 1 620 | 360 | 2 728 | 0 | 1 457 | 1 224 | 0 | 0 | 0 | 2 615 | 21% |
| občané se zdravotním postižením | 8 400 | 60 | 1 146 | 1 095 | 98 | 120 | 0 | 5 821 | 0 | 0 | 60 | 18% |
| děti a mládež | 19 741 | 507 | 250 | 17 827 | 811 | 136 | 28 | 0 | 68 | 0 | 115 | 41% |
| nouze, krize | 0 | 0 | 0 | 0 | 0 | 0 | 0 | 0 | 0 | 0 | 0 | 0% |
| poradenství | 4 553 | 20 | 370 | 2 101 | 24 | 282 | 0 | 1 473 | 105 | 0 | 178 | 9% |
| etnika | 549 | 30 | 0 | 250 | 89 | 40 | 0 | 0 | 0 | 0 | 140 | 1% |
| dobrovolnictví | 0 | 0 | 0 | 0 | 0 | 0 | 0 | 0 | 0 | 0 | 0 | 0% |
| různé | 1 559 | 23 | 220 | 978 | 133 | 205 | 0 | 0 | 0 | 0 | 0 | 3% |

**Jedenáct nestátních neziskových organizací hospodařilo v letech 2006 - 2008 s téměř 48 mil. Kč. Z toho pouhých 10% získalo z městských rozpočtů, 52% ze státního rozpočtu a 15% z dotačních programů EU. Klienti za služby v uvedeném období zaplatili 1,8 mil. Kč, to znamená, že 96% všech služeb je pro klienty poskytováno ze strany NNO zdarma. Neziskové organizace se nejvíce soustředí na práci s dětmi a mládeží (41% zdrojů), s uživateli drog (21%) a na občany se zdravotním postižením (18%). Minimálně jsou financovány služby pro menšiny a krizové služby. NNO pečují cca o 1400 klientů, v některých službách, zejména nízkoprahových, se počet klientů nesleduje. Sleduje se počet kontaktů, který není vyčíslen.**

## Sociální služby - neziskové organizace - zdroje příjmů

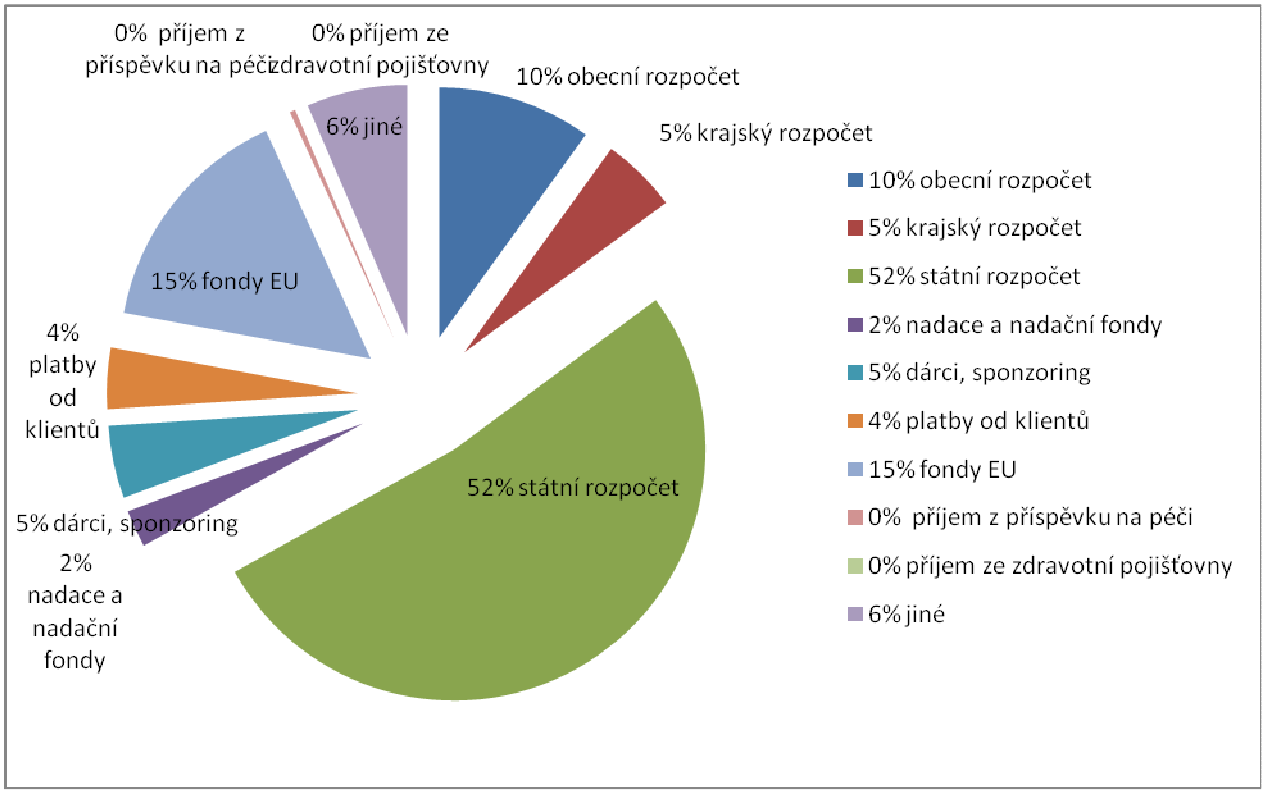

**Sociální služby - neziskové organizace - směřování finančních prostředků na cílové skupiny**

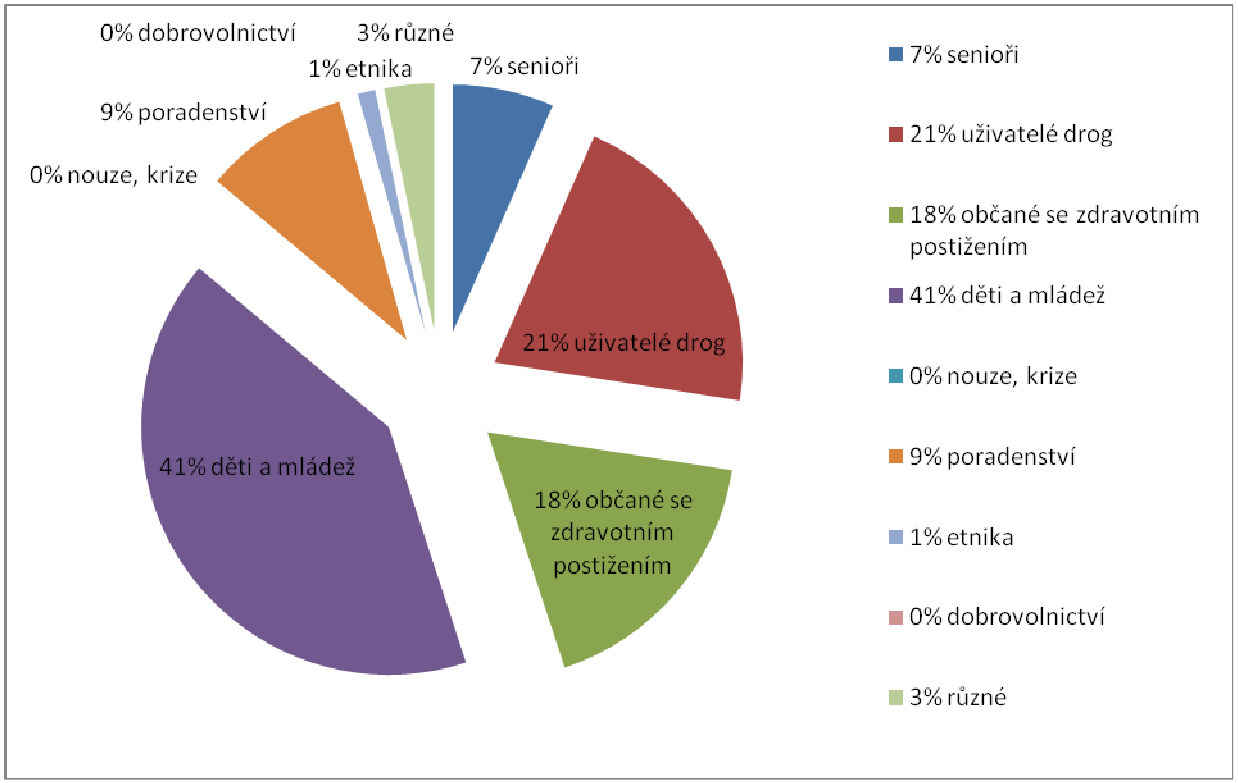

## b) Zařízení zřízená obcemi

| Organizace zřízené obcemi | 9 zařízení | obecní rozpočet | krajský rozpočet | státní rozpočet | nadace a nadační fondy | dárci, sponzoring | platby od klientů | fondy EU | příjem z příspěvku na péči | příjem ze zdravotní pojišťovny | jiné | |
|---|---|---|---|---|---|---|---|---|---|---|---|---|
| | | 44% | 0% | 16% | 0% | 1% | 28% | 0% | 10% | 1% | 0% | |
| celkem | 66 852 | 29 266 | 0 | 10 387 | 135 | 451 | 18 990 | 287 | 6 767 | 542 | 27 | |
| senioři | 51 479 | 24 570 | 0 | 9 123 | 135 | 406 | 9 936 | 0 | 6 767 | 542 | 0 | 77% |
| uživatelé drog | 0 | 0 | 0 | 0 | 0 | 0 | 0 | 0 | 0 | 0 | 0 | 0% |
| občané se zdravotním postižením | 31 | 0 | 0 | 0 | 0 | 31 | 0 | 0 | 0 | 0 | 0 | 0% |
| děti a mládež | 2 995 | 2 406 | 0 | 564 | 0 | 14 | 11 | 0 | 0 | 0 | 0 | 4% |
| nouze, krize | 10 060 | 990 | 0 | 0 | 0 | 0 | 9 043 | 0 | 0 | 0 | 27 | 15% |
| poradenství | 2 105 | 1 300 | 0 | 700 | 0 | 0 | 0 | 105 | 0 | 0 | 0 | 3% |
| etnika | 105 | 0 | 0 | 0 | 0 | 0 | 0 | 105 | 0 | 0 | 0 | 0% |
| dobrovolnictví | 77 | 0 | 0 | 0 | 0 | 0 | 0 | 77 | 0 | 0 | 0 | 0% |
| různé | 0 | 0 | 0 | 0 | 0 | 0 | 0 | 0 | 0 | 0 | 0 | 0% |

**Obce a jimi zřízených 9 organizací (více nedodalo podklady) se věnují a samy zajišťují zejména služby pro seniory - DPS, DD (77%) a krizové služby (15%). Těchto 9 zařízení hospodařilo s téměř 67 mil. Kč, které pochází z obecních rozpočtů (44%), ze státního rozpočtu (16%), od klientů (28%) a z příspěvku na péči (10%). Obcemi zřízené organizace či zařízení neumí nebo nemohou čerpat prostředky z fondů EU. V podkladech jsou 4 zařízení z Varnsdorfu, 3 zařízení z Krásné Lípy a po jednom ze Šluknova a Lipové, celkem ročně pečují o 1380 klientů.**

**Sociální služby - organizace zřízené obcemi - zdroje příjmů**

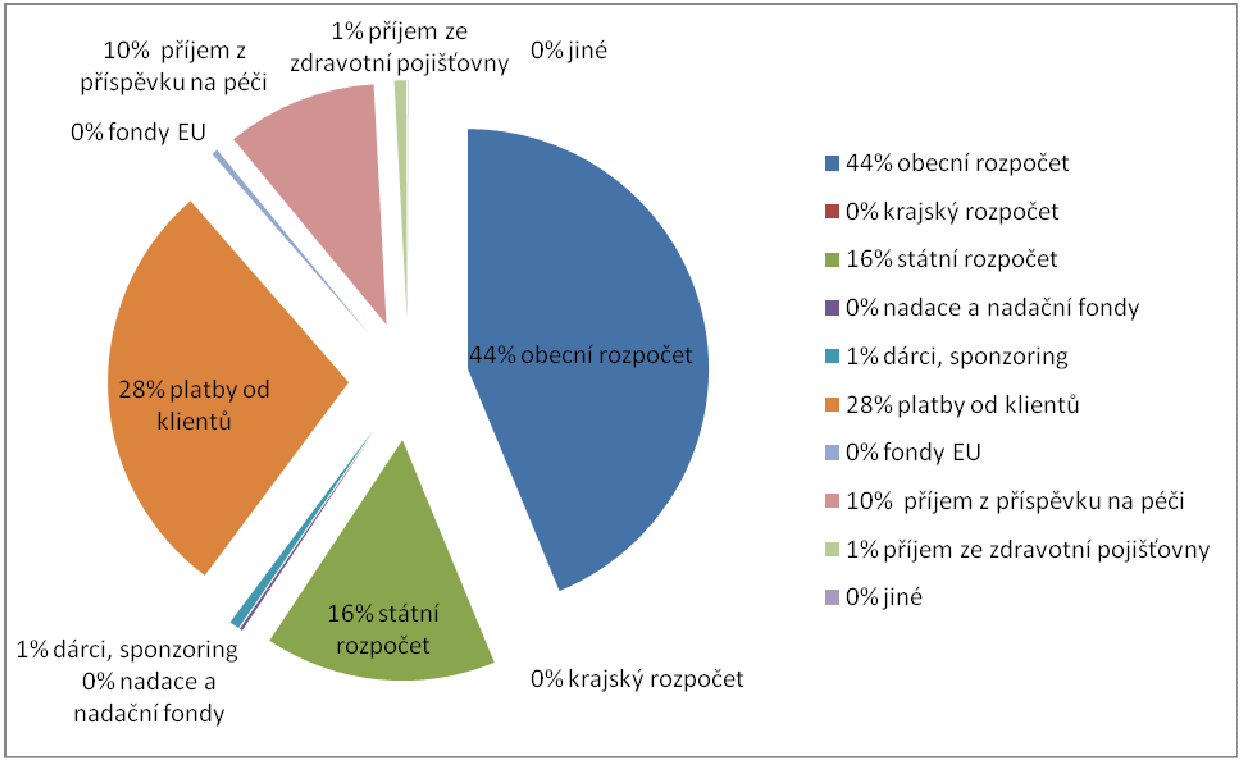

**Sociální služby - organizace zřízené obcemi - směřování finančních prostředků na cílové skupiny**

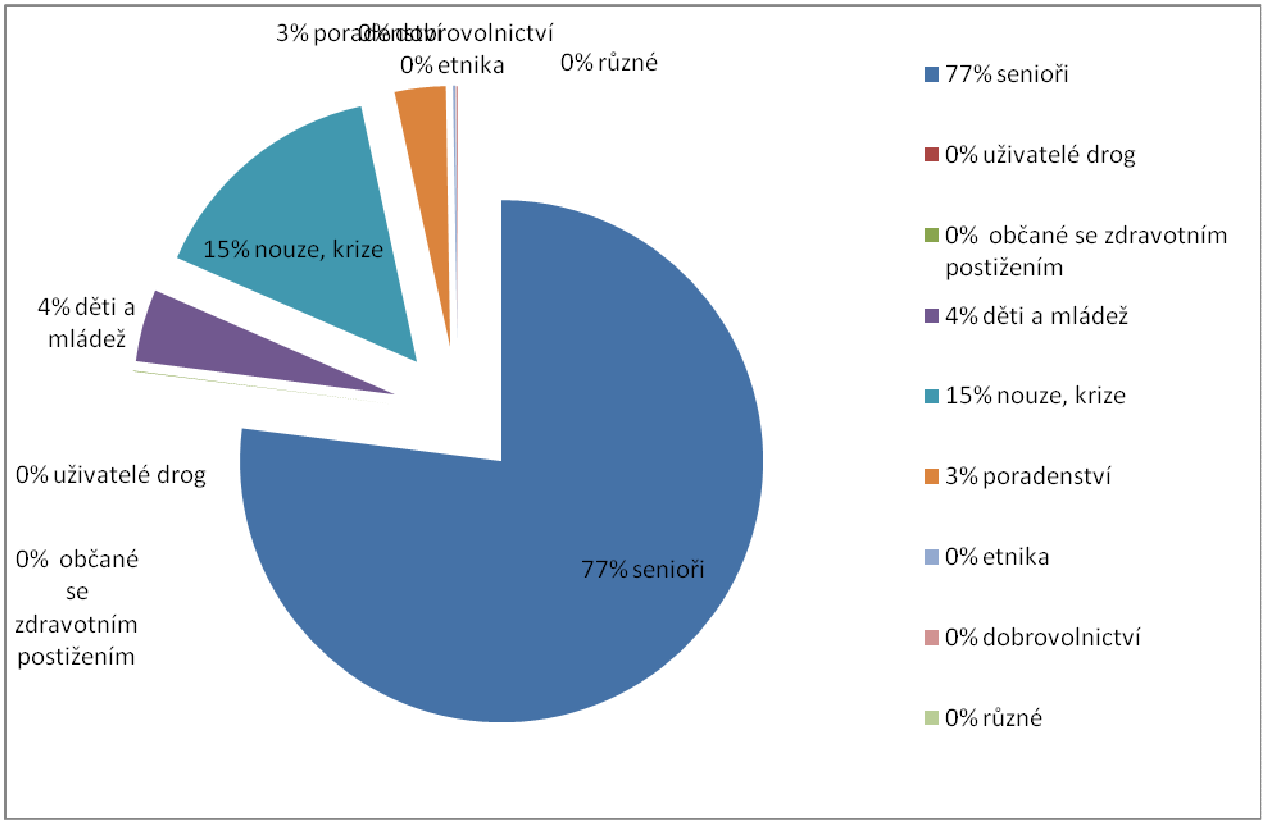

## c) Zařízení zřízená krajem

| | | 0% | 21% | 29% | 0% | 1% | 40% | 0% | 5% | 4% | 0% | |
|---|---|---|---|---|---|---|---|---|---|---|---|---|
| Organizace zřízené krajem | **3 zařízení** | obecní rozpočet | krajský rozpočet | státní rozpočet | nadace a nadační fondy | dárci, sponzoring | platby od klientů | fondy EU | příjem z příspěvku na péči | příjem ze zdravotní pojišťovny | jiné | |
| celkem | 171 462 | 0 | 36 351 | 50 546 | 22 | 1 116 | 67 900 | 0 | 8 254 | 6 601 | 672 | |
| senioři | 123 387 | 0 | 24 449 | 34 148 | 22 | 634 | 54 379 | 0 | 4 622 | 4 461 | 672 | 72% |
| uživatelé drog | 0 | 0 | 0 | 0 | 0 | 0 | 0 | 0 | 0 | 0 | 0 | 0% |
| občané se zdravotním postižením | 48 075 | 0 | 11 902 | 16 398 | 0 | 482 | 13 521 | 0 | 3 632 | 2 140 | 0 | 28% |
| děti a mládež | 0 | 0 | 0 | 0 | 0 | 0 | 0 | 0 | 0 | 0 | 0 | 0% |
| nouze, krize | 0 | 0 | 0 | 0 | 0 | 0 | 0 | 0 | 0 | 0 | 0 | 0% |
| poradenství | 0 | 0 | 0 | 0 | 0 | 0 | 0 | 0 | 0 | 0 | 0 | 0% |
| etnika | 0 | 0 | 0 | 0 | 0 | 0 | 0 | 0 | 0 | 0 | 0 | 0% |
| dobrovolnictví | 0 | 0 | 0 | 0 | 0 | 0 | 0 | 0 | 0 | 0 | 0 | 0% |
| různé | 0 | 0 | 0 | 0 | 0 | 0 | 0 | 0 | 0 | 0 | 0 | 0% |

**Tři krajská zařízení hospodaří se 171 mil. Kč, zajišťují celoroční péči o 270 klientů - seniorů a občanů se zdravotním postižením. Financovány jsou krajem (21%), státním rozpočtem /29%) a z plateb od klientů (40%).**

**Sociální služby - organizace zřízené krajem - zdroje příjmů**

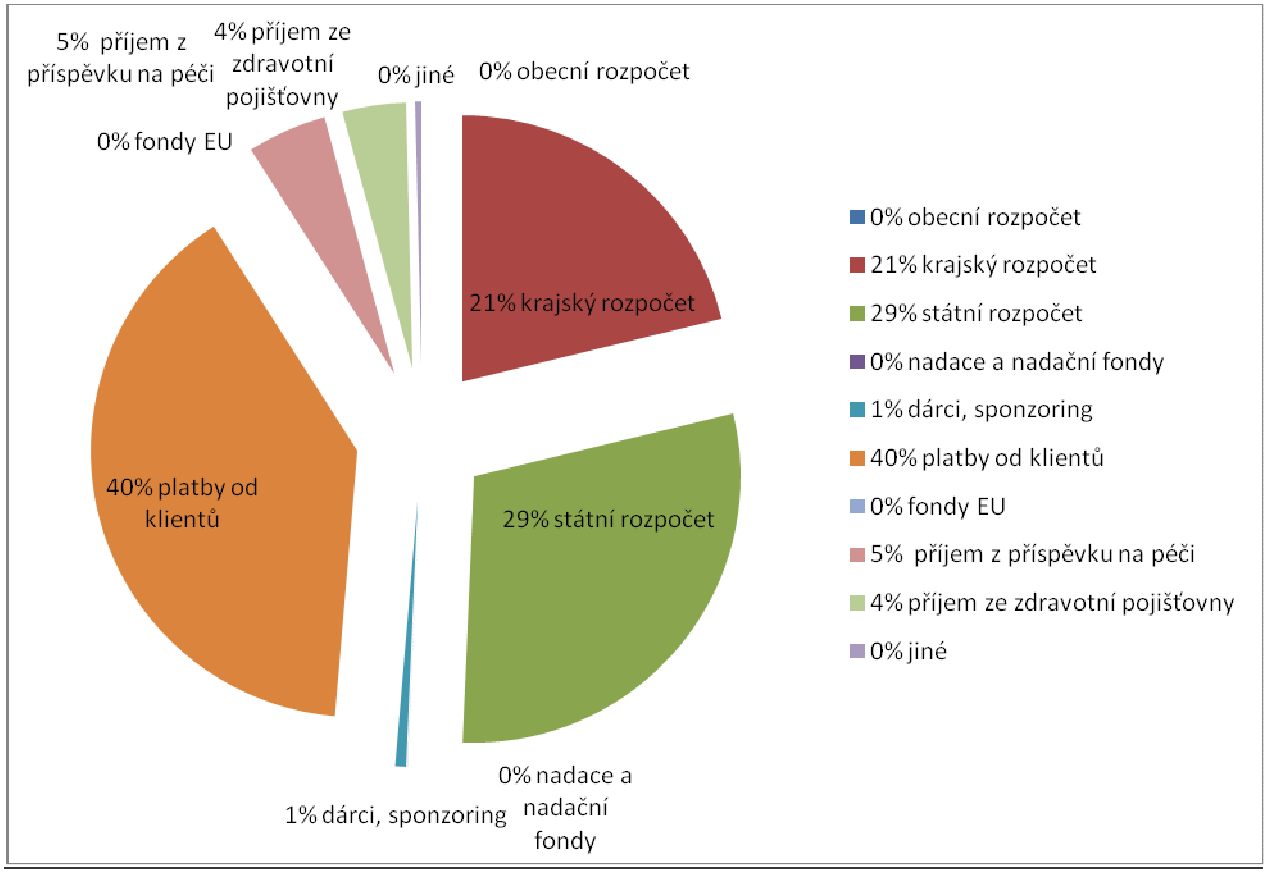

**Sociální služby - organizace zřízené obcemi - směřování finančních prostředků na cílové skupiny**

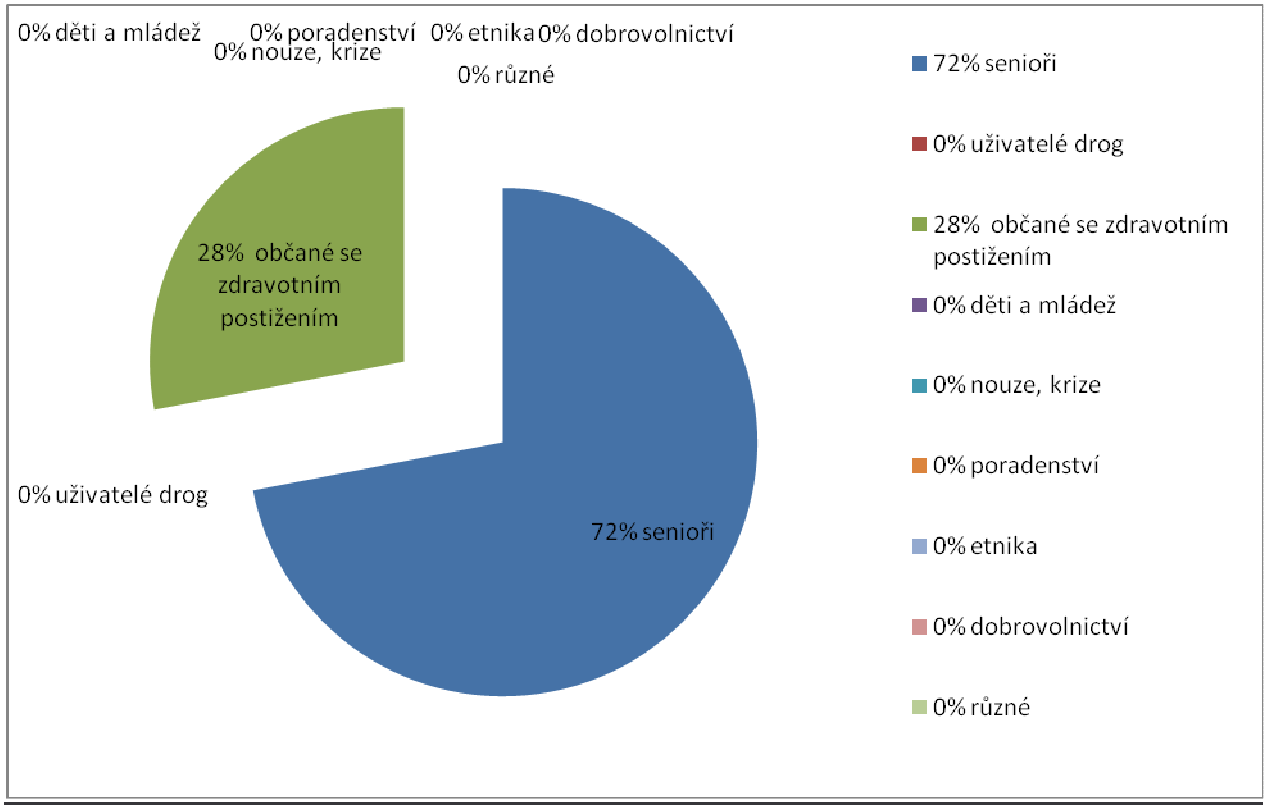

**Poděkování zástupcům organizací, kteří poskytli podklady pro zpracování zprávy:**

Město Varnsdorf – CSSU, Azylová ubytovna, Pečovatelská služba a Klub seniorů
Město Krásná Lípa – T-klub, DPS, Komunitní centrum Českého Švýcarska
Městu Šluknov – DPS
Domov důchodců Lipová
Čačipen Krásná Lípa
Cedr Krásná Lípa
MC Beruška Krásná Lípa
Kontaktní a poradenské centru pro drogově závislé WHITE LIGHT I. Rumburk
Farní charita Rumburk
Noema - komplexní domácí péče
Chytrá horákyně Rumburk
Agentura Pondělí Šluknov
TEEN CHALLENGE Šluknov
Na Křižovatce Varnsdorf
Základní škola a Praktická škola Gabriely Pelechové
Domov důchodců a ÚSP Krásná Lípa p. o.
Ústav sociální péče Lobendava
Domov důchodců Šluknov, p. o.